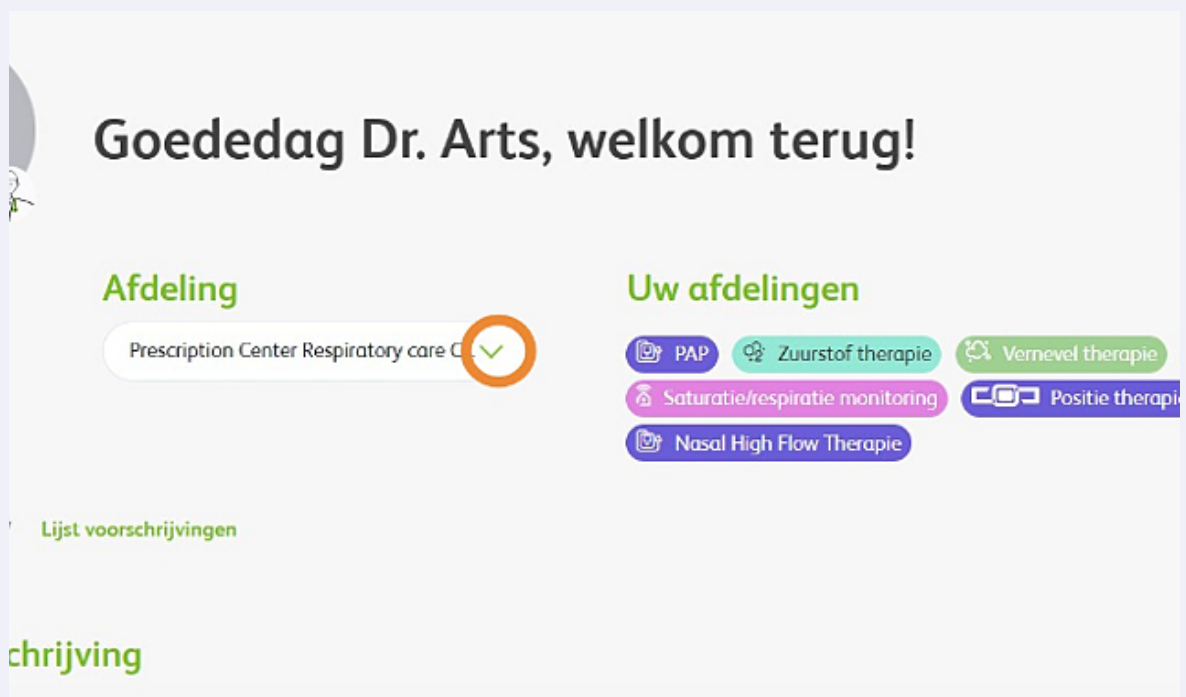


# Overzicht aanvragen bekijken

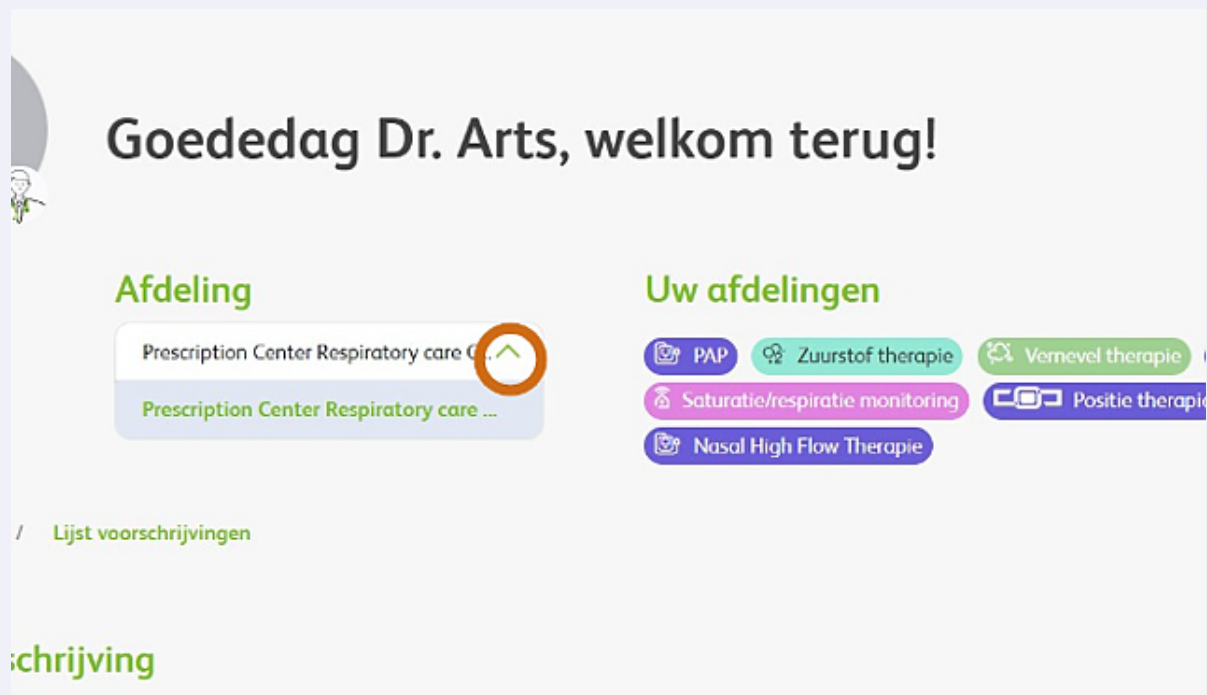
1 Volgen van de therapie van uw patiënt

2 Log in op uw account volgens de instructie "inloggen"



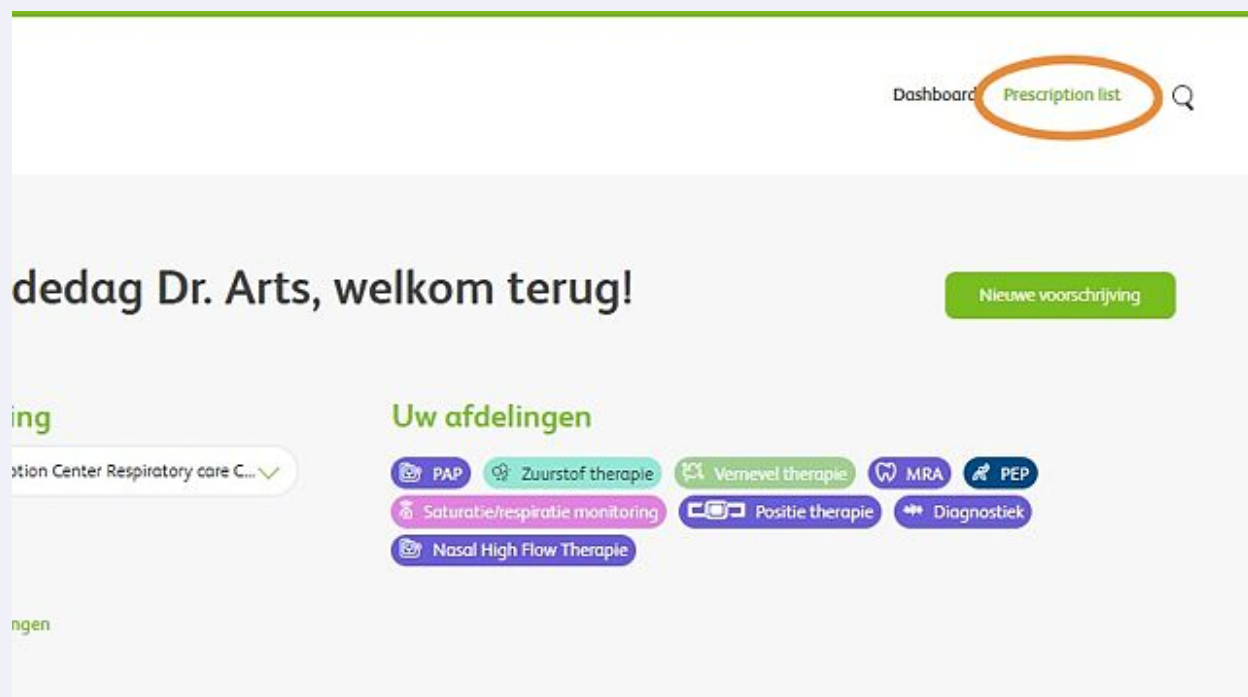
3

Doet u voor meerdere afdelingen voorschrijvingen? Kies dan de juiste afdeling via het dropdown menu.



4

Klik op de link naar de lijst van voorschrijvingen



5

U ziet nu de voorschrijvingen die voor deze afdeling gedaan zijn

U kunt de patiënten lijst op verschillende manieren filteren:

\*Op naam

\*Op voorschrijver

\*Op geboortedatum

\*Op behandeling

Ook kunt u de patiënten van de laatste 12 maanden selecteren

### Zoek voorschrijving

Waar bent u naar op zoek...

Typ hier de naam van de patiënt...

Voorschrijver

Selecteer



Geboortedatum

gg/mm/aaaa



Behandeli

Selecteer

Alle ite

6

Onder het zoekveld ziet u de lijst met voorschriften.  
Deze lijst bestaat uit 3 tabbladen  
\*Patiënten in proefplaatsing  
\*Aanvragen in concept  
\*Alle aanvragen

<span>T Trial</span> <span>↑ Concept</span> <span>○ Alle</span>							
NR.	TRIAL STATUS	DATUM	PATIËNT	BEHANDELINGEN	TELEMONITORING	ACTIES	MOEER INFORMATIE
VVO-3112	T	31-1-23	<a href="#">Walter van Phillips</a>	PAP	HN DW 7	✓ ↻ 🔍 ✕ ⚙	▼
2601	II	27-1-23	<a href="#">Napoleon Bonaparte</a>	PAP		🔍 ⚙	▼
2404	T	27-1-23	<a href="#">Napoleon Bonaparte</a>	PAP		✓ ↻ 🔍 ✕ ⚙	▼
2401	T	27-1-23	<a href="#">Napoleon Bonaparte</a>	PAP	HN DW 68	✓ ↻ 🔍 ✕ ⚙	▼

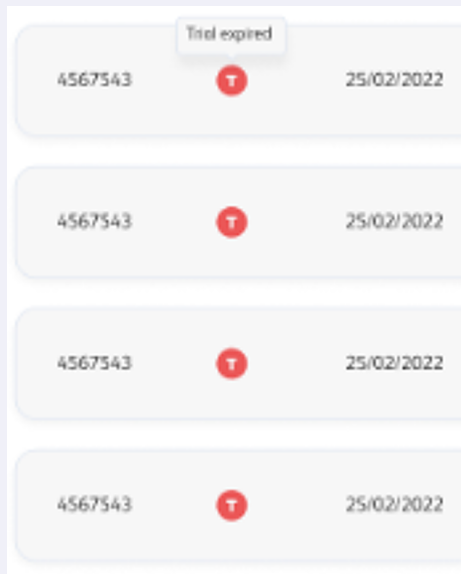
7

U kunt nu in een oogopslag zien wat de status is van uw patiënt

<span>T Trial</span> <span>↑ Concept</span> <span>○ Alle</span>				
NR.	TRIAL STATUS	DATUM	PATIËNT	BEI
VVO-3112	T	31-1-23	<a href="#">Walter van Phillips</a>	


8

Wanneer de icoontjes (T) rood kleuren betekent dit dat de periode van de proefplaatsing is verlopen.



9

Regel met alle patienten info. Hieronder vind u de uitleg van de iconen en de functionaliteit van de iconen



## 10 Step

NR. TRIAL STATUS DATUM PATIËNT BEHANDELINGEN TELEMONITORING ACTIES MOER INFORMATIE

VVO-3112 31-1-23 Walter van Phillips PAP

U ziet de volgende waarden:

VVO-3112

Nummer van de aanvraag

T

Patiënt is in proefplaatsing en heeft de status actief

II

Patiënt is in wachtstand

31-1-23

Aanvraagdatum

Walter van Phillips

Naam van de patiënt

PAP

De behandeling die uw patiënt volgt

## 11 Step

H/N

U ziet of uw patiënt compliant is, aantal uren per nacht. Is deze rood, dan gebruikt uw patiënt het apparaat te kort per nacht.

D/W

U ziet of uw patiënt compliant is, aantal dagen per week. Is deze rood, dan gebruikt uw patiënt het apparaat te weinig dagen per week

7

AHI met therapie

✓

U kunt via deze knop direct de therapie machtigen, zie Instructie machtigen therapie

↻

U kunt via deze knop direct de proefplaatsing verlengen Zie instructie Proefplaatsing verlengen PAP

👁

Via deze knop ziet u direct de patiëntgegevens en de originele aanvraag.

✕

Om de therapie te stoppen klikt u op deze knop. Zie instructie Therapie stoppen PAP


👁

U kunt uw patiënt monitoren. Zie werkinstructie monitoren PAP therapie

12

V --> geheel rechts: Via deze pijl kunt u meer informatie over de patiënt bekijken.  
U ziet:

- \* geboortedatum
- \* installatiedatum
- \* laatste wijzigingsdatum
- \* voorschrijver
- \* vervaldatum
- \* druk instelling



13

Uitgeklapt veld zoals instructie hierboven.



14

Onderaan de pagina kunt u doorklikken naar de volgende of vorige pagina



15

Vanuit de Prescription List kunt u ook een nieuwe aanvraag starten. Dit doet u door rechtsboven op de knop Nieuwe Voorschrijving te klikken

